



## ***Kasutajapõhine funktsioon***

### **xLaw Kasutaja KOMMENTAARIDE SISESTAMINE**

**JUHEND 07.04.2020**

1.	xLaw RT 's kommentaari lisamine	lk 2
	1.1. sätte juurest	lk 2
	1.2. märksõnastikust	lk 4
2.	Veebis kommentaari lisamine	lk 4
3.	xLaw EU 's kommentaari lisamine	lk 5
4.	xLaw Word 'is kommentaari lisamine	lk 6
5.	xLaw logo (haamri) juurest kommentaari lisamine	lk 7
6.	Kommentaari vormi täitmise juhend	lk 8
7.	Värvide tähendused	lk 9

# SISSEJUHATUS

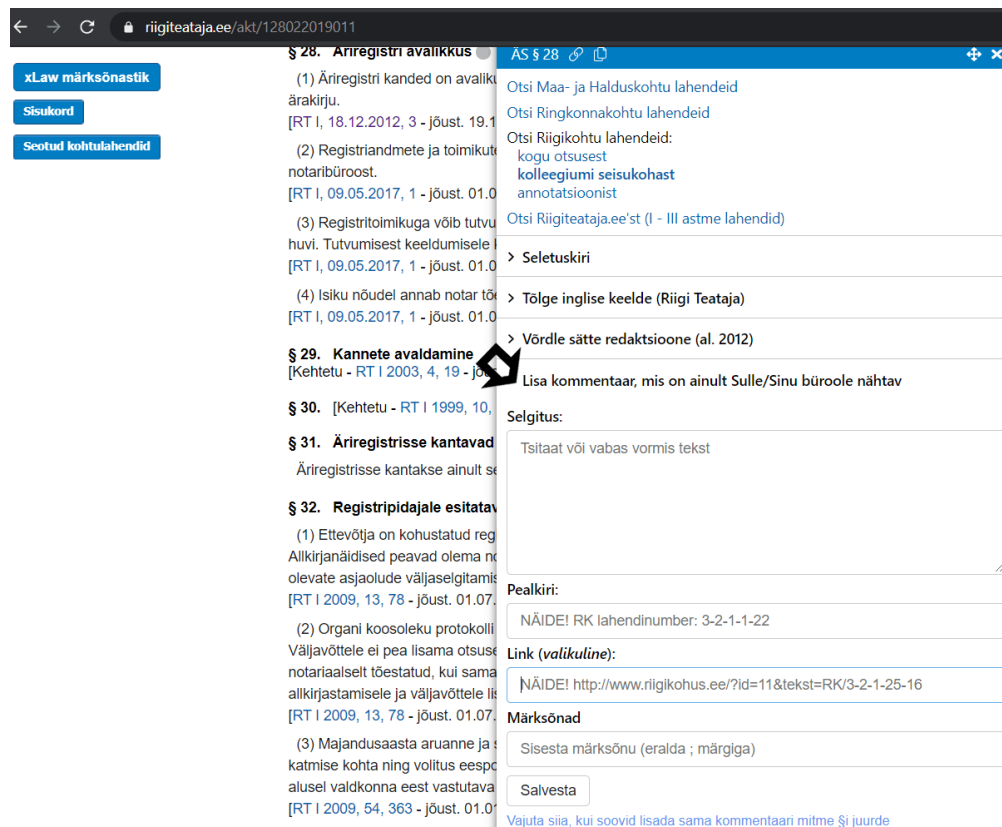
Kõik xLaw moodulid on omavahel seotud.

xLaw kasutaja poolt sisestatud kommentaarid on riskasutatavad sõltuvalt mooduli funktsioonidest nii [xLaw RT](#)'s, [xLaw EU](#)'s, [xLaw Word](#)'is, [xLaw RK](#)'s kui ka [xLaw Legal](#)'is.

Kommentaare näevad kõik ühte Kasutajate Gruppi liidetud kasutajad.

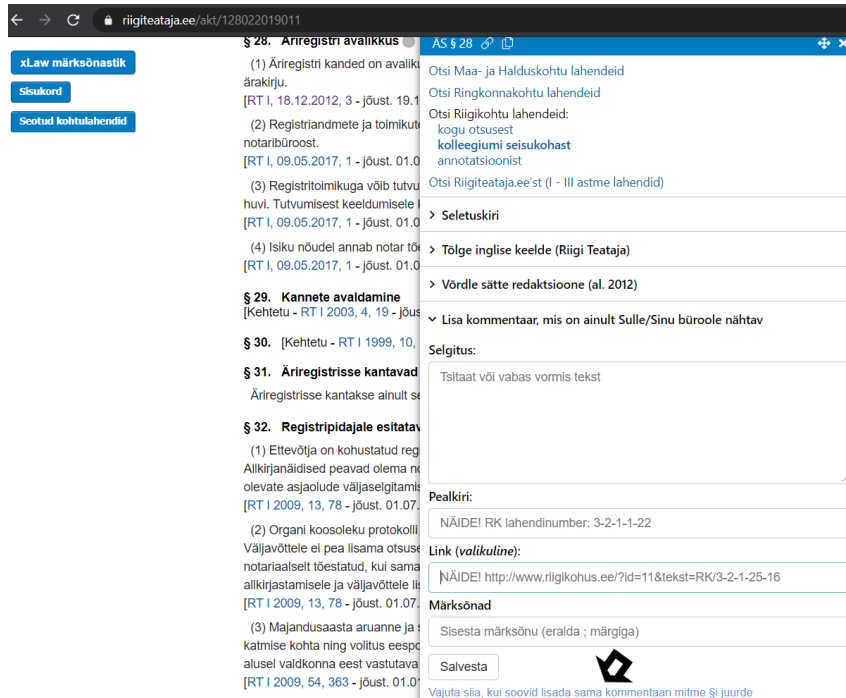
## 1. xLaw RT - Kommentaaride lisamine

### 1.1. Sätte juures, seksioonis „Lisa kommentaar, mis on ainult Sulle /Sinu büroole nähtav“.



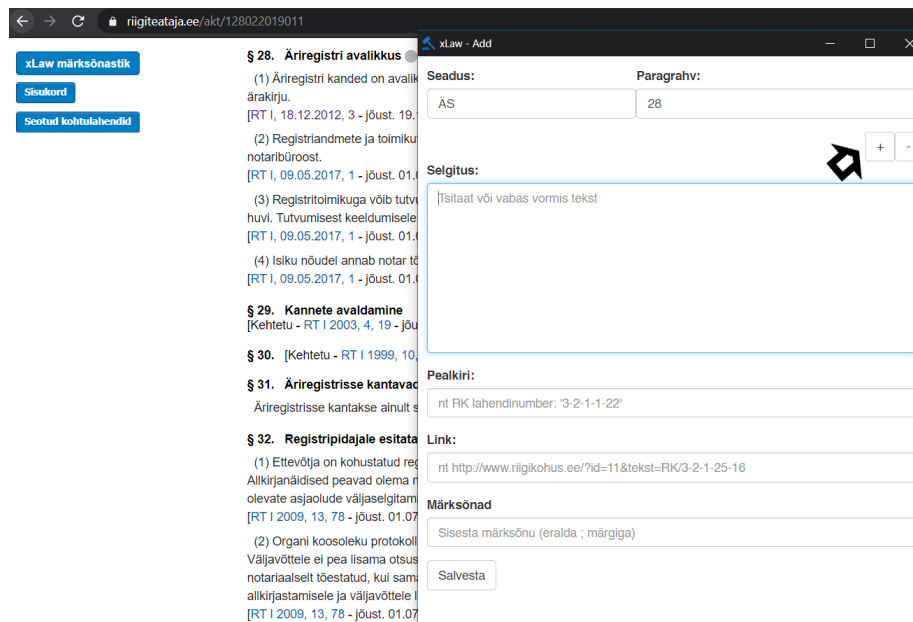
### 1.1.1. Kommentaari saab lisada ka mitme §, lg, p juurde:

#### 1.1.1.1. Valides „Vajuta siia, kui soovid lisada sama kommentaari mitme §i juurde“.



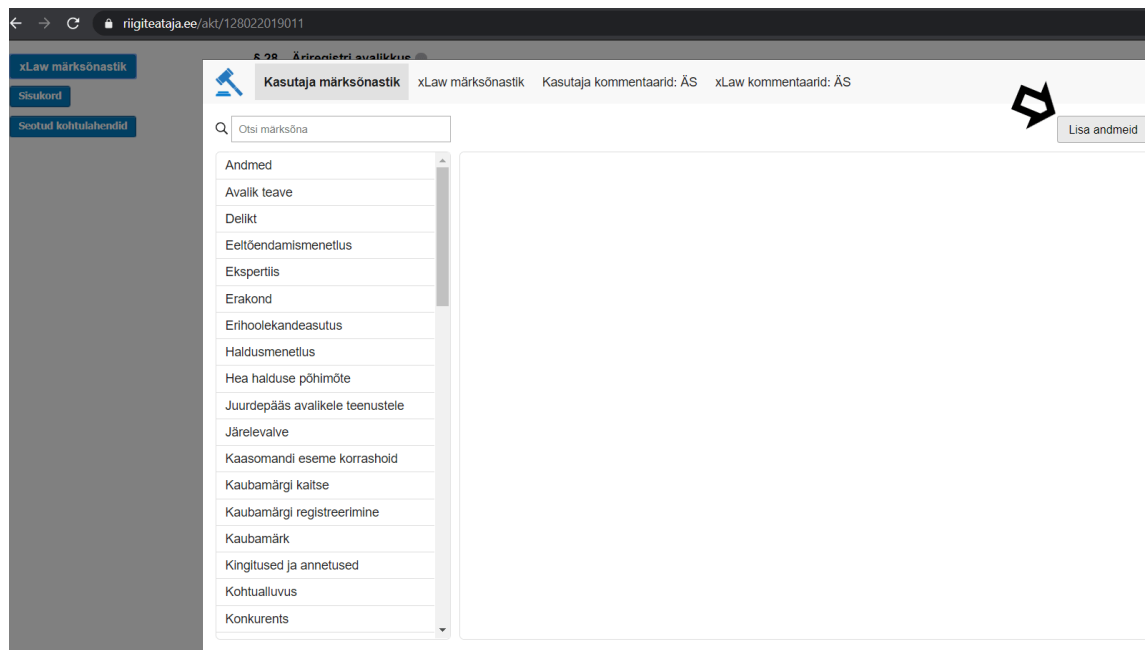
The screenshot shows the website [riigiteataja.ee/akt/128022019011](http://riigiteataja.ee/akt/128022019011). On the left, there are buttons for "xLaw märksõnastik", "Sisukord", and "Seotud kohtulahendid". The main content area displays the text of § 28, § 29, § 30, § 31, and § 32. On the right, there is a sidebar with a search bar and a list of sections. Below the sidebar, there is a form for adding a comment. The form includes a "Selgitus:" field, a "Pealkiri:" field, a "Link (valikuline):" field, and a "Märksõnad:" field. There is also a "Salvesta" button and a link that says "Vajuta siia, kui soovid lisada sama kommentaari mitme §i juurde".

#### 1.1.1.2. Vorm avaneb eraldi aknas - sisestamisel on vormil juba eeltäidetud vastava seaduse §, juurdelisamiseks märk „+“.



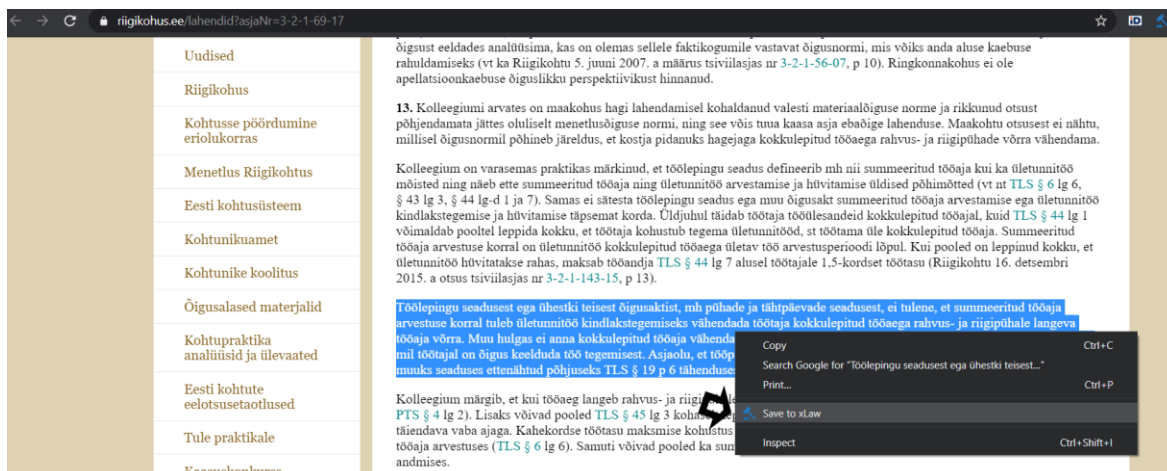
The screenshot shows the website [riigiteataja.ee/akt/128022019011](http://riigiteataja.ee/akt/128022019011). On the left, there are buttons for "xLaw märksõnastik", "Sisukord", and "Seotud kohtulahendid". The main content area displays the text of § 28, § 29, § 30, § 31, and § 32. On the right, there is a sidebar with a search bar and a list of sections. Below the sidebar, there is a form for adding a comment. The form includes a "Selgitus:" field, a "Pealkiri:" field, a "Link:" field, and a "Märksõnad:" field. There is also a "Salvesta" button and a link that says "Vajuta siia, kui soovid lisada sama kommentaari mitme §i juurde".

## 1.2. RT lehel avatud seaduse juures vasakul avada „xLaw märksõnastik“- ja siis paremal „Lisa andmeid“ ( vt vormi lahtrite täitmine punktis 6, lk 8.)

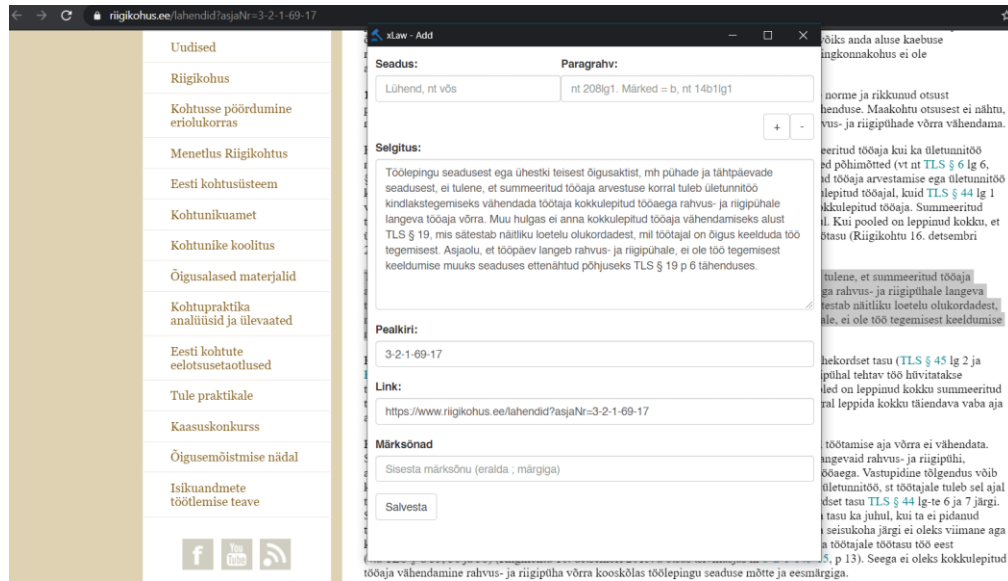


## 2. Veebis teksti aktiveerimisel

### 2.1. Märkida veebilehel tekst (tehes siniseks) ning salvestada parema klikiga „Save to xLaw“

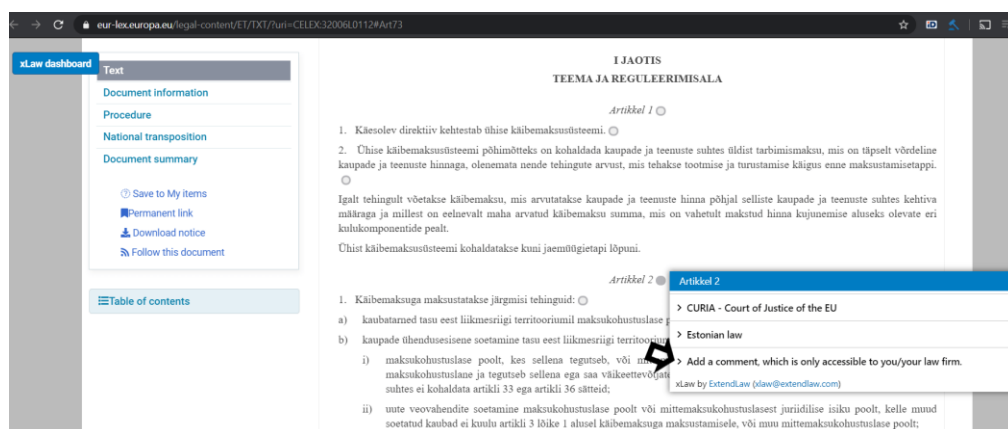


- 2.2. Avaneb eeltäidetud vorm: „Selgitus“, „Pealkiri“ ja „Link“ (kõike on võimalik ka muuta), lisada „Seadus“ ja „Paragrahv“, „Märksõna“. (NB! Jälgi pdf faili salvestamisel „Link“ lahtris veebiaadressi. Vajadusel kopeeri lingi veebiaadress).



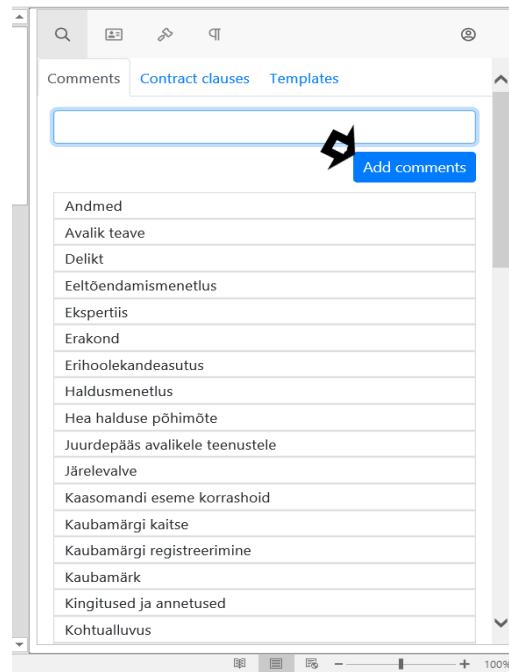
### 3. xLaw EU ([eur-lex.europa.eu](http://eur-lex.europa.eu)) kommentaaride lisamine

Direktiivide ja määruste juurde on võimalik lisada kommentaare ning märksõnu artikli juures olevale nupule klikkides („Add a comment“).

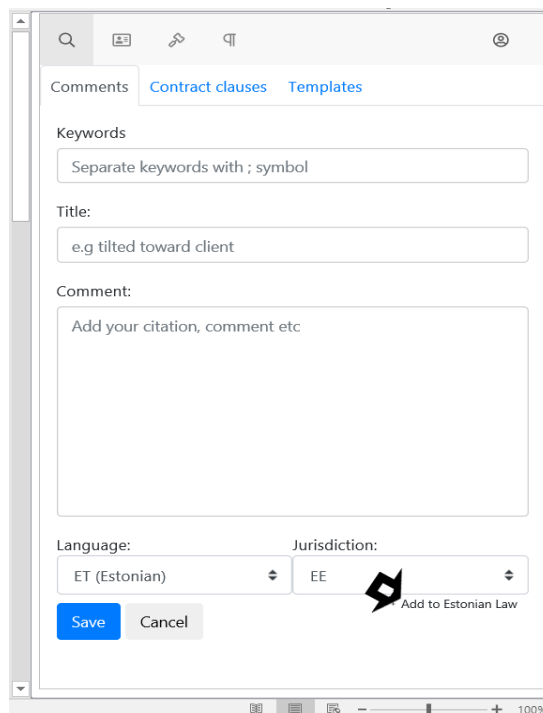


## 4. xLaw Word - kommentaaride lisamine

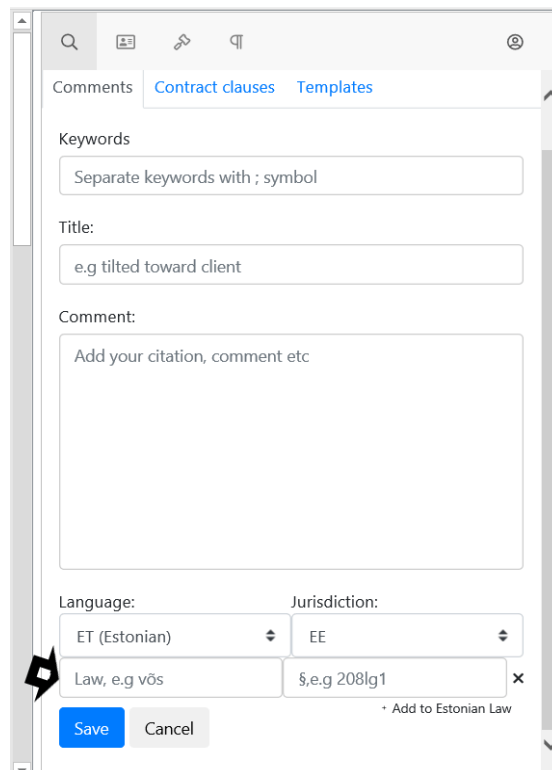
4.1. „Luubi“ märgi alt valida sektsioon „Comments“ ja kommentaari lisamiseks „Add comments“



4.2. Avab kommentaari vormi. Võimalik valida keelt (eesti, läti, leedu, inglise), märksõnastada ning lisada soovi korral ka seaduse sätte- all paremal „Add to Estonian Law“



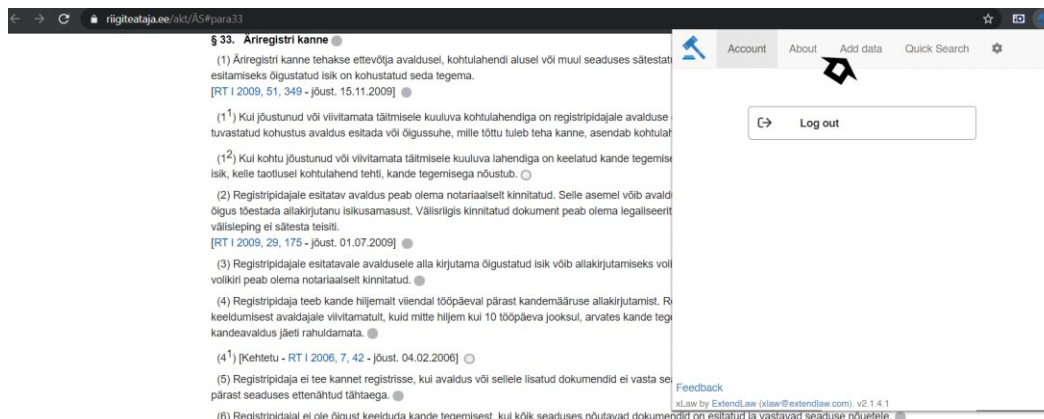
- 4.3. Võimalik on sisestada seadus ja paragrahv. Kommentaar on sellisel juhul nähtav ka Riigiteataja.ee's vastava seaduse §'i juures Kasutaja kommentaarina.



The screenshot shows a web form for adding a comment. At the top, there are tabs for 'Comments', 'Contract clauses', and 'Templates'. Below these are input fields for 'Keywords' (with a hint 'Separate keywords with ; symbol'), 'Title' (with a hint 'e.g tilted toward client'), and a large 'Comment' text area (with a hint 'Add your citation, comment etc'). At the bottom, there are dropdown menus for 'Language' (set to 'ET (Estonian)') and 'Jurisdiction' (set to 'EE'). Below these are input fields for 'Law, e.g võs' and '§, e.g 208lg1'. A blue 'Save' button and a grey 'Cancel' button are at the bottom left. A small 'Add to Estonian Law' link is at the bottom right. A mouse cursor is pointing at the 'Law' input field.

## 5. xLaw logole klikkides (veebis)

- 5.1. Ekraani ülal paremas nurgas sinine xLaw haamer- „Add data“



## 5.2. „Add data“ (Lisa kommentaar) – avab vormi, kus ei ole eeltäidetud lahtreid

**Seadus:**  **Paragrahv:**


+ -

**Selgitus:**

**Pealkiri:**

**Link:**

**Märksõnad**



## 6. Kommentaari lisamise vormi lahtrid

**Seadus** (saab otsida nii seaduse nime järgi kui lühendina; pakub automaatselt valikuid)

**Paragrahv** (ei pea ette panema § märki; sisestada võib ilma tühikuteta või jätta ka tühikud. Näide: 43lg1p2 § 43 lg 1 p 2 (ülamärgid eraldada punktiga või „b“- Näide § 4.2 või 4b2)

**Selgitus**- Kasutaja kommentaari tekst (saab nii kopeerida kui ka ise kirjutada)  
Teksti on võimalik lisada ka avatavaid linke- märkida veebiaadress sulgudes. Pealkirja klikitavaks muutmiseks panna see enne aadressi nurksulgudesse – [pealkiri](http: .....)

**Pealkiri**- tekst, mis muutub lingitavaks juhul, kui lahter „Link“ täidetakse

**Link**- veebiaadress, mis avaneb pealkirjale klikkides

**Märksõnad**- Kasutaja võib märksõnad ise määrata, eraldades need semikooloniga (;)

Kommentaari saab salvestada ka § lisamata, ainult märksõnaga.



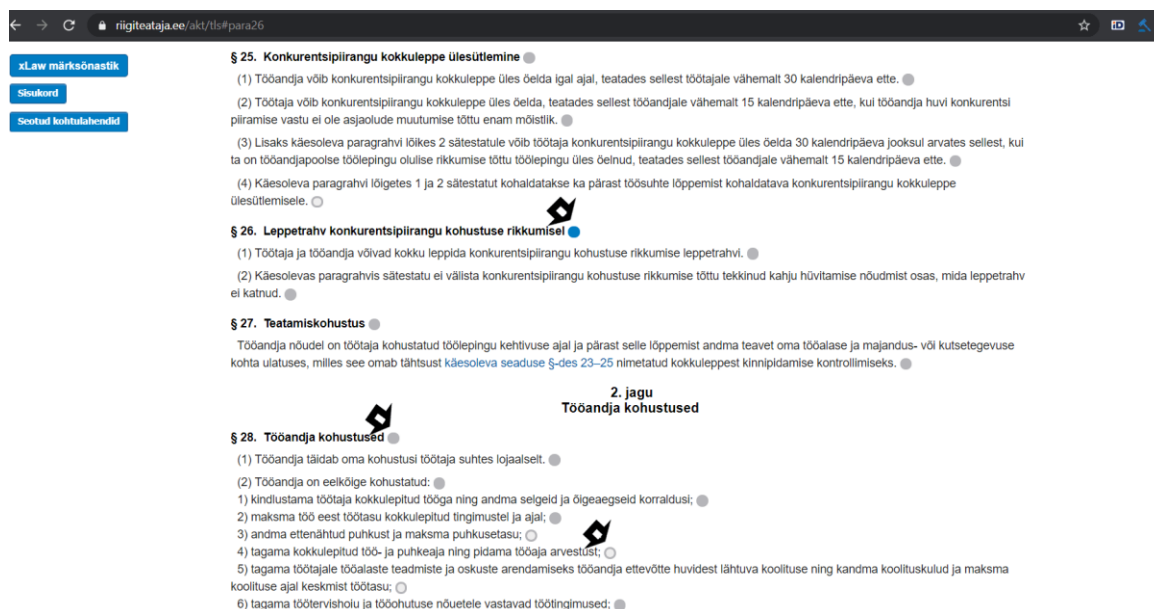
## 7. Nuppude värvid

Kasutusmugavuse huvides (et anda § -de kohta kohest infot ja mitte asjata klikkida) on xLaw RT ja xLaw EUR-Lex sätete (§-de, p, lg, artiklite) juurde lisatud eri värvides nupud järgmistes tähendustes:

*Sinine*- Kasutaja on sinna ise midagi lisanud

*Hall*- xLaw poolt on sinna lisainfot lisatud (lingid avalikult arvutivõrgus kättesaadavatele veebilehtedele, xLaw viited ja kommentaarid, seletuskirjad jm)

*Seest tühi*- pole veel midagi lisatud



The screenshot shows a web browser window with the URL [riigiteataja.ee/akt/1is#para26](http://riigiteataja.ee/akt/1is#para26). On the left, there is a sidebar with buttons: "xLaw märksõnastik", "Sisukord", and "Seotud kohtulahendid". The main content area displays legal provisions with colored buttons indicating their status:

- § 25. Konkurentsipirangu kokkuleppe ülesütlemine**
  - (1) Töötaja võib konkurentsipirangu kokkuleppe üles öelda igal ajal, teatades sellest töötajale vähemalt 30 kalendripäeva ette.
  - (2) Töötaja võib konkurentsipirangu kokkuleppe üles öelda, teatades sellest tööandjale vähemalt 15 kalendripäeva ette, kui tööandja huvi konkurentsi piiramise vastu ei ole asjaolude muutumise tõttu enam mõistlik.
  - (3) Lisaks käesoleva paragrahvi lõikes 2 sätestatule võib töötaja konkurentsipirangu kokkuleppe üles öelda 30 kalendripäeva jooksul arvates sellest, kui ta on tööandjapoolse töölepingu olulise rikkumise tõttu töölepingu üles öelnud, teatades sellest tööandjale vähemalt 15 kalendripäeva ette.
  - (4) Käesoleva paragrahvi lõigetes 1 ja 2 sätestatud kohaldatakse ka pärast töösuhte lõppemist kohaldatava konkurentsipirangu kokkuleppe ülesütlemisele.
- § 26. Leppetrahv konkurentsipirangu kohustuse rikkumisel**
  - (1) Töötaja ja tööandja võivad kokku leppida konkurentsipirangu kohustuse rikkumise leppetrahvi.
  - (2) Käesolevas paragrahvis sätestatu ei välista konkurentsipirangu kohustuse rikkumise tõttu tekkinud kahju hüvitamise nõudmist osas, mida leppetrahv ei katnud.
- § 27. Teatamiskohustus**
  - Töötaja nõudel on töötaja kohustatud töölepingu kehtivuse ajal ja pärast selle lõppemist andma teavet oma tööalase ja majandus- või kutsetegevuse kohta ulatuses, milles see omab tähtsust [käesoleva seaduse §-des 23–25](#) nimetatud kokkuleppest kinnipidamise kontrollimiseks.
- 2. jagu**  
**Tööandja kohustused**
- § 28. Tööandja kohustused**
  - (1) Tööandja täidab oma kohustusi töötaja suhtes lojaliselt.
  - (2) Tööandja on eelkõige kohustatud:
    - 1) kindlustama töötaja kokkulepitud tööga ning andma selgeid ja õigeaegseid korraldusi;
    - 2) maksma töö eest töötasu kokkulepitud tingimustel ja ajal;
    - 3) andma ettenähtud puhkust ja maksma puhkusetasu;
    - 4) tagama kokkulepitud töö- ja puhkeaja ning pidama töötaja arvestust;
    - 5) tagama töötajale tööalaste teadmiste ja oskuste arendamiseks tööandja ettevõtte huvidest lähtuva koollituse ning kandma koollituskulud ja maksma koollituse ajal keskmist töötasu;
    - 6) tagama töötervisholu ja tööohutuse nõuetele vastavad töötingimused;

Sisestatud tekst kantakse kohealt rakendusse, nuppude värvi muutuse koheseks nägemiseks, vajuta peale lisamist „Reload this page“ või „F5“ (F5: uuendamine- salvestamine).

Koduleht: [www.extendlaw.com](http://www.extendlaw.com)  
xLaw tutvustus: <https://extendlaw.com/xlaw>

e-post: [xlaw@extendlaw.com](mailto:xlaw@extendlaw.com)